

Link do produktu: <https://symfoniaplus.pl/zamienniki-towarow-symfonia-start-20-handel-p-647.html>

# Zamienniki Towarów (Symfonia Start 2.0 Handel)

Cena brutto	<b>1 107,00 zł</b>
Cena netto	<b>900,00 zł</b>
Dostępność	<b>rozwiązanie INDYWIDUALNE</b>

## Opis produktu

### Zamienniki towarów do Symfonia Start 2.0 Handel

Rozwiązanie ma na celu umożliwienie użytkownikowi używania zamienników towarów w programie Symfonia Start 2.0 Handel.

### Instrukcja obsługi

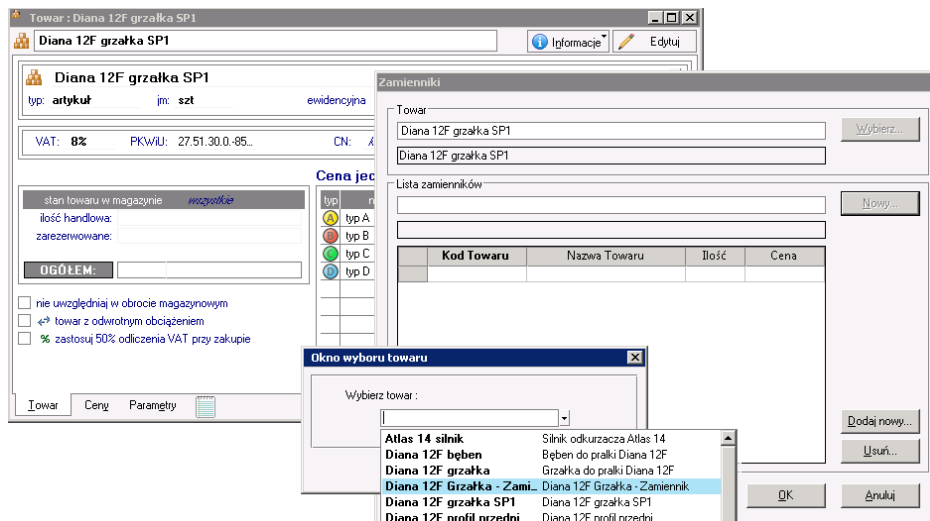
#### Dodawanie zamiennika do wybranego towaru

Raport uruchamiany jest z kartoteki Towary. Należy wybrać towar i za pomocą 2xkliku lewego przycisku myszy wejść w okno z danymi towarowymi.

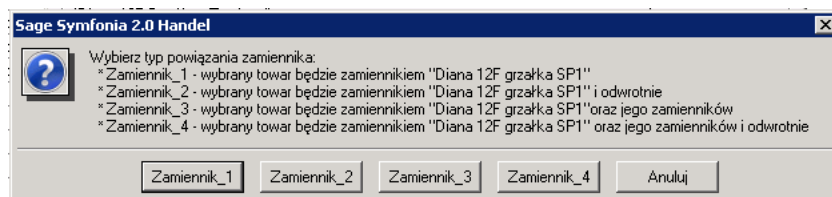
Dodawanie zamiennika dla wybranego towaru odbywa się za pomocą skrótu klawiszowego ALT + 1.

Polecenie to otwiera okno, w którym wybierając przycisk **Nowy** dodajemy zamiennik.

\*Możliwe jest wywołanie okna zamienniki bezpośrednio z kartoteki Towary.

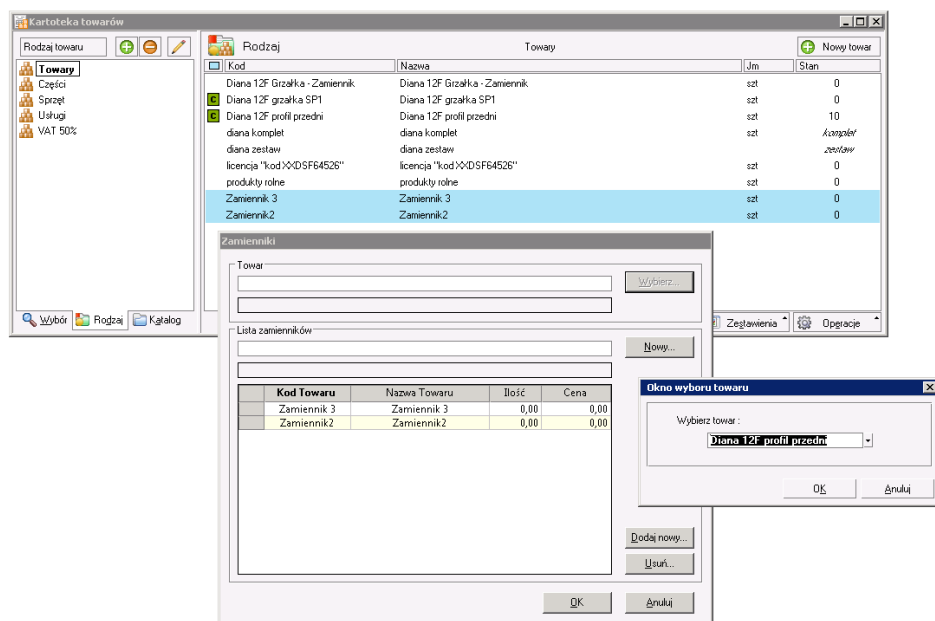


Wybrany towar zastępczy pojawia się w liście **Lista zamienników**. Kolejnym krokiem jest przeniesienie wybranego zamiennika do poniższej tabelki za pomocą przycisku **Dodaj nowy**. Zanim towar- zamiennik zostanie dodany program zada nam jeszcze poniższe pytania. Użytkownik będzie musiał wskazać jaki typ powiązania chciałby uzyskać.

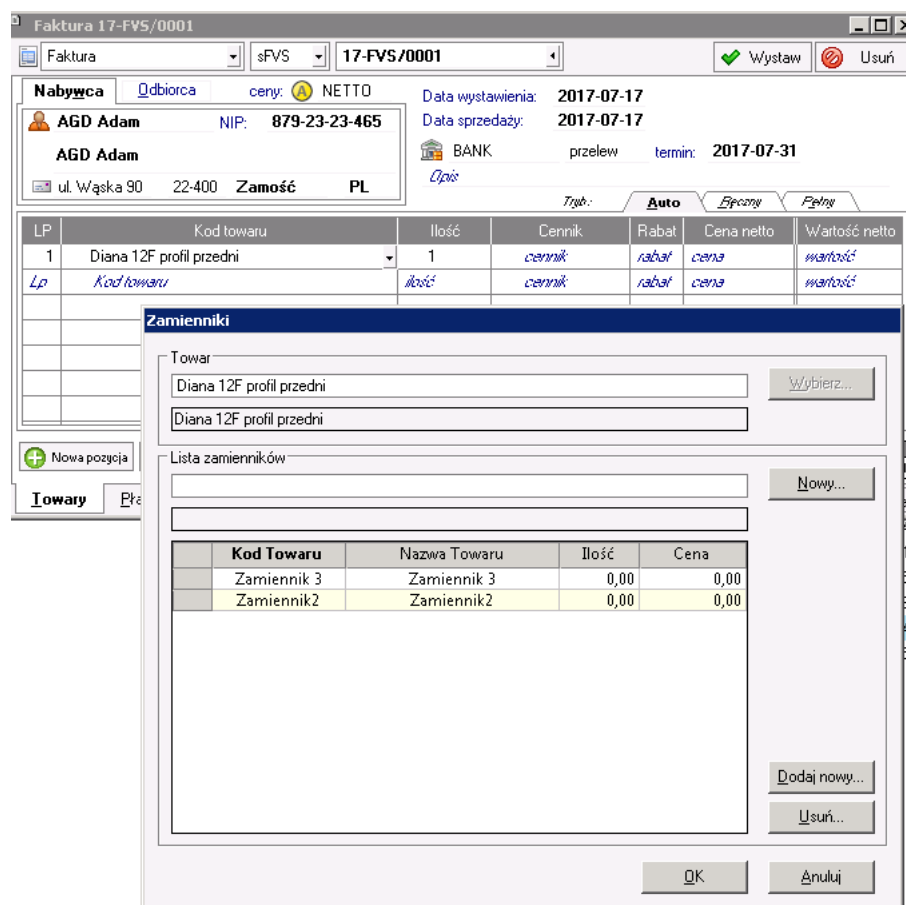


## Dodawanie Towaru do wybranych zamienników

Rozwiązanie umożliwia również działanie „od drugiej strony” tzn. dodawanie Towaru dla wybranych zamienników. Aby tego dokonać należy w kartotece Towary wybrać zamienniki i za pomocą skrótu ALT+2 przejść do okna Zamienniki.



Istnieje możliwość sprawdzenia listy zamienników bezpośrednio z okna dokumentu sprzedaży oraz magazynowego skrótem ALT+1.



Gdy chcemy użyć wybranego zamiennika należy wcisnąć spację, lub kliknąć 2x lewym przyciskiem myszy, kod zamiennika zostanie skopiowany do schowka. Należy go wkleić w miejsce towaru na dokumencie.